

# 04-问题连接模式

在问题连接模式中，Issue Matrix 面板仅仅会显示当前问题的连接问题信息。

问题连接模式中的不同配置选项组织为以下组：

- Data（数据）
- Display（显示）
- Locations（位置）
- Action（动作）

## 数据

### 问题连接类型

设定涉及到的问题连接关系，可以指定当前问题与其它问题进行问题关联的类型，如果没有选择将显示全部。

#### 本页内容

- 数据
  - 问题连接类型
  - 链接类型
  - 列选择
  - 过滤
  - 排序
- 显示
  - 矩阵可视化
  - 问题数
  - 类型
  - JIRA面板
- 位置
- 动作

Issue Links

AllSelected

Linked issues of the selected link types will be shown in the Issue Matrix.

Blocks	Inward and Outward	删除
Cloners	Inward and Outward	删除
<div></div>	<div></div>	添加

Clear all

### 链接类型

对在Issue Matrix 面板中是否显示当前问题与关联问题的描述信息。

其实就是在Issue Matrix 面板的表格内容中多一个列

### 列选择

问题导航器支持的任何字段（包括自定义字段）都可以添加到将在问题矩阵面板中显示的列列表中。 Issue Matrix 面板中显示的字段值将与问题导航器中的字段值相同。

都会显示哪些字段信息在矩阵的面板中。

可以为每一个字段设置它的显示宽度。

也可以对某一个列设定是否可以进行行编辑

Columns\*

Choose fields which will be shown as columns in the Issue Matrix.

You can specify the column width in pixels ("px") or as a percentage of the table width ("%"). Leave empty for automatic sizing. Examples: 200px, 25%.

Field	Width	Header	Inline Edit	Actions
<div>问题类型</div>	Auto	issuetype	Yes	删除
<div>概要</div>	Auto	summary	No	删除
<div>状态</div>	Auto	<div>status</div>	Yes	删除
<div>Story Points</div>	Auto	故事点	No	删除
<div></div>	<div></div>			添加

Clear all

### 过滤

如果我们选择的问题连接类型还不能满足我们的需要的话，我们可以进一步通过过滤器来筛选我们所需要的数据信息

Filter JQL

✔ "Story Points" >= 0

Enter a JQL query to filter further the issues in the Issue Matrix.

## 排序

对于数据量较大，可以设置它的排序规则，使之能显示的问题连接数据默认的进行排序选择

Sort By

Specify criteria for a default order of the issues in the Issue Matrix. Only sortable fields are listed.

Story Points

↑ Asc

↓ Desc

删除

创建日期

↑ Asc

↓ Desc

删除

↑ Asc

↓ Desc

添加

Clear all

如果不添加任何的排序规则，那么会允许查看此问题的人对问题进行自主的拖动排序

## 显示

显示主要是用于控制Issue Matrix 面板的显示规则。

Categories	Name	JQL	Tooltip	Color	Actions
Create JQL-based color categories to highlight specific issues.	已预估	"Story Points" >= 0	重要	<div></div>	删除
	未预估	"Story Points" is EMPTY	子任务2	<div></div>	删除
		<div>✔</div>		<div></div>	添加

Clear all

## 矩阵可视化

问题矩阵表的可视化选项包括：

- 展示表头  
当选中此项时，Issue Matrix 面板将会展示选择列中配置的表头别列；否则不显示。
- 展示空表  
当选中的时候，Issue Matrix面板如果不包含满足任何条件的问题连接时，Issue Matrix面板表依旧展示；否则，会像没有值的字段一样不显示。

## 问题数

当满足任何条件的问题连接条数过多时，默认会展示全部的问题连接。在这里可以设定初始的条数。

## 类型

可以通过子过滤器对满足条件的问题连接进行分类，并通过颜色进行标识识别。

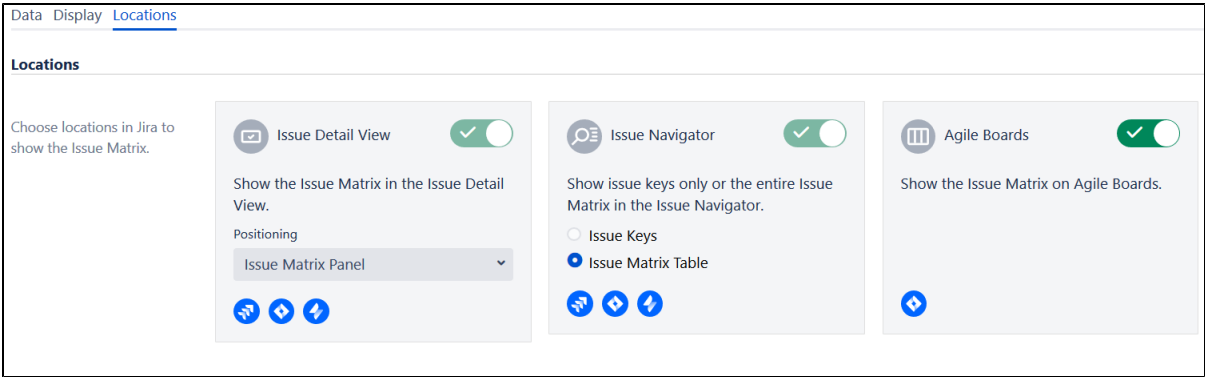
## JIRA面板

可以通过设定，将原生的JIRA详情页中的面板隐藏掉，这些面板包括

- 问题连接面板
- Epic面板
- 问题连接面板

位置

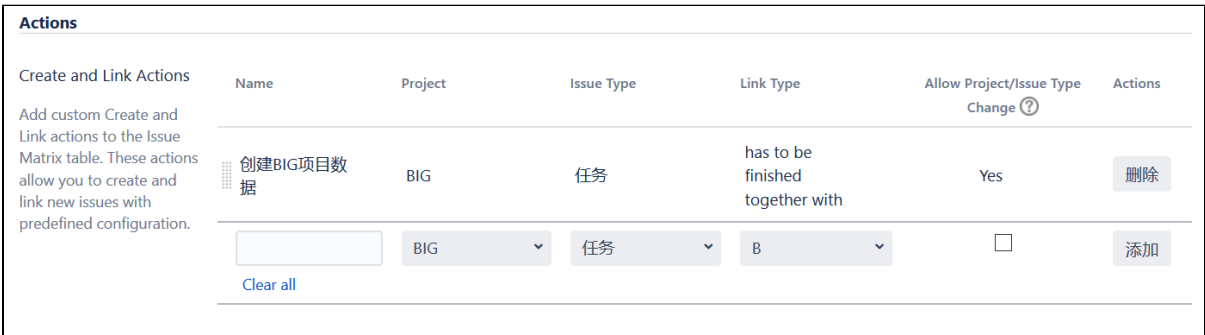
在Jira中配置要显示问题矩阵的位置。在问题导航器和敏捷板中配置问题矩阵的可视化



动作

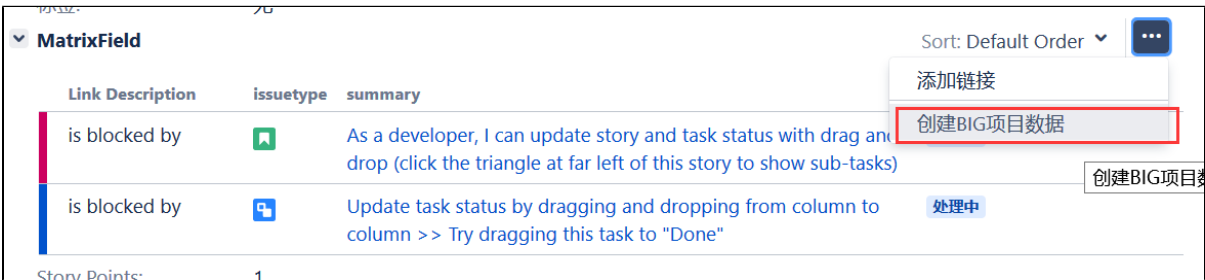
使用问题矩阵，可以配置创建新问题并将其与预定义项目、问题类型和链接类型配置链接的操作。

此功能仅适用于问题链接模式。



设定后，将增加一个创建选项，并不允许修改设定项目、问题类型、关联关系，避免人为修改以减少创建时的错误录入

配置后效果如下



点击创建后，如果将不允许修改指定的内容

## Create and Link

配置域

搜索或输入

输入字符来获得可能匹配的列表，或点击下拉列表选择。

优先级 Low

标签

输入内容来查找或创建标签，或点击下拉列表选择一个建议的标签。

附件 添加附件或 浏览

链接的问题 has to be finished together with

问题 MAT-10

经办人 自动

[分配给我](#)

Epic Link