

# 03-子任务模式

在子任务模式中，Issue Matrix 面板仅仅会显示当前问题的子任务信息。

子任务模式中的不同配置选项组织为以下组：

- Data（数据）
- Display（显示）
- Locations（位置）

## 数据

### 子任务类型

字段涉及到的子任务类型，可以指定些字段在父任务类型下显示的子任务会包括哪些，如果没有选择将显示全部。

#### 本页内容

- 数据
  - 子任务类型
  - 列选择
  - 过滤
  - 排序
- 显示
  - 矩阵可视化
  - 问题数
  - 类型
  - JIRA面板
- 位置

Sub-Task Types

All

Selected

Issues of the selected sub-task types will be shown in the Issue Matrix.

No Sub-Task types have been selected. Issue Matrix will show all Sub-Tasks of the issue.

添加

Sub-task

开发子任务

## 列选择

问题导航器支持的任何字段（包括自定义字段）都可以添加到将在问题矩阵面板中显示的列列表中。Issue Matrix 面板中显示的字段值将与问题导航器中的字段值相同。

都会显示哪些字段信息在矩阵的面板中。

可以为每一个字段设置它的显示宽度。

也可以对某一个列设定是否可以编辑

Columns\*

Choose fields which will be shown as columns in the Issue Matrix.

You can specify the column width in pixels ("px") or as a percentage of the table width ("%"). Leave empty for automatic sizing. Examples: 200px, 25%.

Field	Width	Header	Inline Edit	Actions
问题类型	Auto	issuetype	Yes	删除
概要	Auto	summary	No	删除
状态	Auto	status	Yes	删除
Story Points	Auto	故事点	No	删除

添加

Clear all

## 过滤

如果我们选择的子任务类型还不能满足我们的需要的话，我们可以进一步通过过滤器来筛选我们所需要的数据信息值

Filter JQL

Enter a JQL query to filter further the issues in the Issue Matrix.

✔ "Story Points" >= 0

## 排序

对于数据量较大，可以设置它的排序规则，使之能显示的子任务数据默认的进行排序选择

Sort By

Specify criteria for a default order of the issues in the Issue Matrix. Only sortable fields are listed.

Story Points

↑ Asc

↓ Desc

删除

创建日期

↑ Asc

↓ Desc

删除

↑ Asc

↓ Desc

添加

Clear all

如果不添加任何的排序规则，那么会允许查看此问题的人对问题进行自主的拖动排序

## 显示

显示主要是用于控制Issue Matrix 面板的显示规则。

Display

Table Visualization

Show Table Headers

Show Empty Table

Configure visualization options for the Issue Matrix table.

Issues

All

Selected

Choose the number of issues initially visible in the Issue Matrix table.

10

Categories

Create JQL-based color categories to highlight specific issues.

Name	JQL	Tooltip	Color	Actions
子任务	"Story Points" >= 0	重要		删除
子任务2	"Story Points" is EMPTY	子任务2		删除
				添加

Clear all

Jira Panels

Hide Sub-Tasks

Hide Issue Links

Hide Issues in Epic

Choose which standard Jira panels to hide.

## 矩阵可视化

问题矩阵表的可视化选项包括：

- 展示表头  
当选中此项时，Issue Matrix 面板将会展示选择列中配置的表头别列；否则不显示。
- 展示空表  
当选中的时候，Issue Matrix面板如果不包含满足任何条件的子任务时，Issue Matrix面板表依旧展示；否则，会像没有值的字段一样不显示。

## 问题数

当满足任何条件的子任务条数过多时，默认会展示全部的子任务。在这里可以设定初始的条数。

## 类型

可以通过子过滤器对满足条件的子任务进行分类，并通过颜色进行标识别。

## JIRA面板

可以通过设定，将原生的JIRA详情页中的面板隐藏掉，这些面板包括

- 子任务面板
- Epic面板
- 问题连接面板


## 位置

在Jira中配置要显示问题矩阵的位置。在问题导航器和敏捷板中配置问题矩阵的可视化

[Data](#) [Display](#) [Locations](#)

### Locations




Choose locations in Jira to show the Issue Matrix.


 Issue Detail View ☒

Show the Issue Matrix in the Issue Detail View.

Positioning

Issue Matrix Panel




  


 Issue Navigator ☒

Show issue keys only or the entire Issue Matrix in the Issue Navigator.

☐ Issue Keys

☒ Issue Matrix Table

 Agile Boards ☒

Show the Issue Matrix on Agile Boards.

